

Schritt-für-Schritt-Anleitung: Online-Studienberatung für Schüler/-innen

Was ist die Online-Studienberatung?

Wenn du Fragen zum Studium, zu den Studiengängen oder dem Leben als Studierender an der Hochschule Landshut hast, beraten dich Studierende unserer Hochschule im Einzel- oder Gruppenchat und per E-Mail. Damit du anonym bleiben kannst, verwendest du für die Beratung einen Nickname. Deinen echten Namen musst du bei uns nicht angeben.



Wann ist die Online-Studienberatung erreichbar?

Die Studi-Berater stehen dir jeweils **Dienstag** und **Donnerstag** von **15:00 bis 17:00 Uhr** online zur Verfügung.



Wie findest du die Online-Studienberatung?

- Gehe auf [HTTPS://MOODLE.HAW-LANDSHUT.DE](https://MOODLE.HAW-LANDSHUT.DE), das ist der Online-Campus der Hochschule Landshut
- Klicke links unter Hauptmenü auf „LINK ZUR ONLINE-STUDIENBERATUNG FÜR SCHÜLER/INNEN“
- Klicke am Ende der folgenden Seite auf „ALS GAST ANMELDEN“. Du wirst zu den Seiten der Online-Studienberatung weitergeleitet.
- Du kannst die Seite auch per Handy oder Tablet erreichen. Allerdings muss der Adobe Flash Player aktiviert sein.



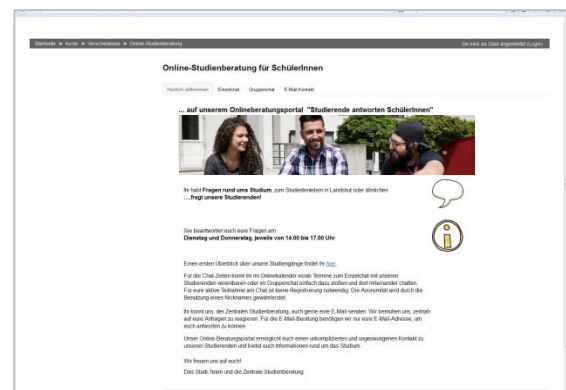
Wie funktioniert die Online-Studienberatung?

Die Online-Studienberatung besteht aus den Seiten „Herzlich willkommen!“, „Chat“ und „E-Mail-Kontakt“. Über diese Reiter kannst du zwischen den verschiedenen Seiten wechseln.

Chatten mit den Studi-Beratern

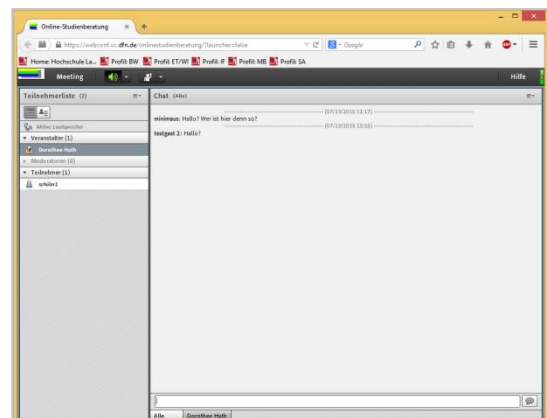
In Einzel- oder Gruppenchats kannst du direkt und schnell deine Fragen an die Studi-Berater stellen.

Hinweis: Für den Chat muss der Adobe Flash Player auf deinem Rechner installiert sein.



Im Chatraum

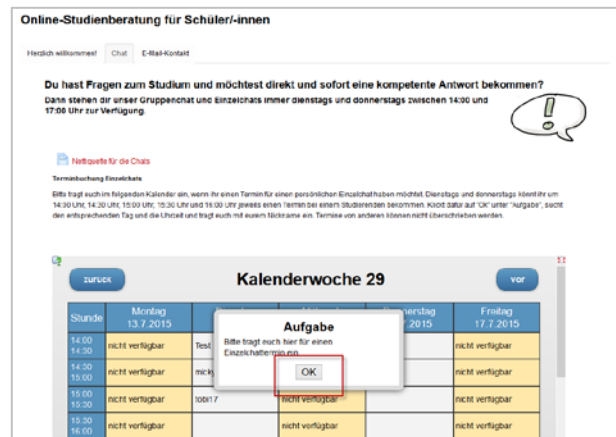
- Der Chat-Raum ist in zwei Spalten aufgeteilt. Auf der linken Seite siehst du, wer sich im Raum befindet. Deine Studi-Berater findest du unter „Veranstalter“ und „Moderatoren“, du und deine Klassenkameraden, seid „Teilnehmer“.
- Auf der rechten Seite siehst du den Chatverlauf. Hier kannst du deine Fragen in das Eingabefeld unten eingeben und an alle stellen (Reiter „Alle“). Die Studi-Berater werden dir so schnell wie möglich antworten.



Einzelchat

Hast du eine spezielle Frage, die niemand sonst etwas angeht, kannst du auch mit einem einzelnen Studi-Berater chatten, der nur für dich persönlich da ist. Dafür musst du vorher einen Termin mit einem Studi-Berater vereinbaren. Klicke auf den Reiter EINZELCHAT.

- Öffne die „Terminbuchung Einzelchats“, indem du die Aufgabe mit „Ok“ bestätigst.
- Trage dich für einen Termin mit einem Nickname ein. Deinen echten Namen musst du bei uns nicht angeben.
- Wenn du den Termin hast, klicke auf den Link „Hier geht's zum Einzelchat“.



Online-Studienberatung für Schüler/-innen

Hierlich willkommen Chat E-Mail-Kontakt

Du hast Fragen zum Studium und möchtest direkt und sofort eine kompetente Antwort bekommen?
Dann stehen dir unser Gruppenchat und Einzelchats immer dienstags und donnerstags zwischen 14:00 und 17:00 Uhr zur Verfügung.

[Hier geht's zum Einzelchat](#)

Terminbuchung Einzelchats

Bitte trage dich hier für einen Termin für einen persönlichen Einzelchat ein. Dienstags und Donnerstags könnt ihr um 14:00 Uhr, 14:30 Uhr, 15:00 Uhr, 15:30 Uhr und 16:00 Uhr jeweils einen Termin mit einem Studierenden bestimmen. Klicke dann auf 'OK' unter 'Aufgabe', wenn der entsprechende Tag und die Uhrzeit und fragt euch mit einem Klick zusammen. Termine von anderen können nicht überschrieben werden.

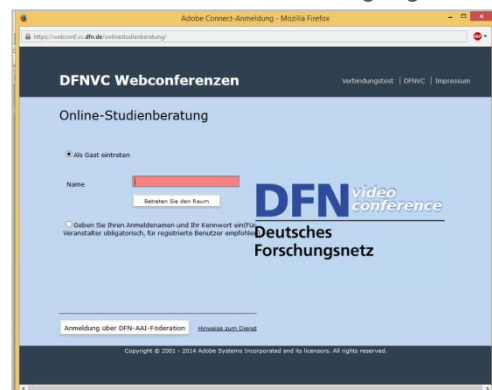
Stunde	Montag 13.7.2015	Dienstag 14.7.2015	Mittwoch 15.7.2015	Donnerstag 16.7.2015	Freitag 17.7.2015
14:00	nicht verfügbar	Test	nicht verfügbar	nicht verfügbar	nicht verfügbar
14:30	nicht verfügbar	nicht	nicht verfügbar	nicht verfügbar	nicht verfügbar
15:00	nicht verfügbar	10017	nicht verfügbar	nicht verfügbar	nicht verfügbar
15:30	nicht verfügbar	nicht verfügbar	nicht verfügbar	nicht verfügbar	nicht verfügbar
16:00	nicht verfügbar	nicht verfügbar	nicht verfügbar	nicht verfügbar	nicht verfügbar

- Es öffnet sich ein neues Fenster. Du kannst „Als Gast eintreten“. Gib unter „Name“ den Nickname ein, mit dem du auch einen Termin im Kalender gebucht hast und klicke anschließend auf „Betreten Sie den Raum“.
- Es kann sein, dass du kurz warten musst, bis du vom Studi-Berater in den Raum gelassen wirst.
- Der Chat-Raum ist in zwei Spalten aufgeteilt. Auf der linken Seite siehst du, wer sich im Raum befindet. Deine Studi-Berater findest du unter „Veranstalter“ und „Moderatoren“, du und deine Klassenkameraden seid „Teilnehmer“.
- Auf der rechten Seite siehst du den Chatverlauf.
- Hast du einen Termin für einen Einzelchat ausgemacht, wird dich dein Studi-Berater ansprechen. Sollte er dich nicht sofort ansprechen, wenn du den Raum betrittst, öffnest du ein privates Chatfenster, indem du in der linken Spalte über den Namen der Studienberater fährst. Es erscheint das Feld „Einen privaten Chat starten“. Klicke auf das Feld und es öffnet sich ein zweiter Reiter mit dem entsprechenden Namen. Hier habt nur ihr beide Einsicht in das Gespräch. Den Einzelchat schließt du mit dem x.

Gruppenchat

Jeweils **Dienstag** und **Donnerstag** von **15:00 bis 17:00 Uhr** steht dir der Chatraum zur Verfügung.

- Klicke auf den Reiter GRUPPENCHAT.
- Dort findest du den Link „Hier geht's zum Chat“.
- Es öffnet sich ein neues Fenster. Du kannst „Als Gast eintreten“. Gib unter „Name“ einen „Nickname“ ein und klicke anschließend auf „Betreten Sie den Raum“.
- Es kann sein, dass du kurz warten musst, bis du vom Studi-Berater in den Raum gelassen wirst.



Adobe Connect Anmeldung - Mozilla Firefox

https://webconf-01.dfn.de/online-studienberatung/

DFNVC Webconferenzen Verbindungstest | DFNVC | Impressum

Online-Studienberatung

Als Gast eintreten

Name

[Betreten Sie den Raum](#)

☐ Geben Sie Ihren Anmeldenamen und Ihr Kennwort ein. Veranstalter obligatorisch, für registrierte Benutzer empfohlen.

Anmeldung über DFN-AA2-Portal [Klicke zum Login](#)

Copyright © 2001 - 2014 Adobe Systems Incorporated and its licensors. All rights reserved.

E-Mail-Beratung

Benötigst du nicht sofort eine Antwort auf deine Frage, kannst du uns auch per E-Mail erreichen. Auf der Seite „E-Mail-Kontakt“ kannst du uns jederzeit eine E-Mail schreiben. Wenn du auf „Anfrage“ klickst, öffnet sich dein E-Mail-Programm.



Online-Studienberatung für Schüler/-innen

Hierlich willkommen Chat E-Mail-Kontakt

E-Mail-Beratung durch die Studierendenberatung

Hier kannst du per E-Mail Anfragen an die Zentrale Studienberatung stellen. Wenn du auf den Link klickst, sollte sich dein E-Mail-Programm öffnen.

[Anfrage](#)

[Chat](#)